招商丰嘉灵活配置混合型证券投资基金 2017 年第 1 季度报告

2017 年 3 月 31 日

基金管理人:招商基金管理有限公司
基金托管人:中国建设银行股份有限公司
报告送出日期:2017 年 4 月 21 日

§1 重要提示

基金管理人的董事会及董事保证本报告所载资料不存在虚假记载、误导性陈述或重大遗漏,并对其内容的真实性、准确性和完整性承担个别及连带责任。

基金托管人中国建设银行股份有限公司根据本基金合同规定,于 2017 年 4 月 20 日复核了本报告中的财务指标、净值表现和投资组合报告等内容,保证复核内容不存在虚假记载、误导性陈述或者重大遗漏。

基金管理人承诺以诚实信用、勤勉尽责的原则管理和运用基金资产,但不保证基金一定盈利。

基金的过往业绩并不代表其未来表现。投资有风险,投资者在作出投资决策前应仔细阅读本基金的招募说明书。

本报告中财务资料未经审计。

本报告期自 2017 年 1 月 1 日起至 3 月 31 日止。

§2 基金产品概况

基金简称	招商丰嘉混合	
基金主代码	002538	
交易代码	002538	
基金运作方式	契约型开放式	
基金合同生效日	2016 年 8 月 11 日	
报告期末基金份额总额	500,615,052.05 份	
投资目标	本基金通过将基金资产在不同投资资产类别之间灵活配置,在控制下行风险的前提下为投资人获取稳健回报。	
投资策略	1、资产配置策略 本基金的资产配置将根据宏观经济形势、金融要素运行情况、中国经济发展情况,在权益类资产、固定收益类资产和现金三大类资产类别间进行相对灵活的配置,并根据风险的评估和建议适度调整资产配置比例。 2、股票投资策略 本基金以价值投资理念为导向,采取"自上而下"的多主题投资和"自下而上"的个股精选方法,灵活运用多种股票投资策略,深度挖掘经济结构转型过程中具有核心竞争力和发展潜力的行业和公司,实现基金资产的长期稳定增值。 3、债券投资策略 本基金采用的固定收益品种主要投资策略包括:久期策略、期限结构策略和个券选择策略等。 4、权证投资策略 本基金对权证资产的投资主要是通过分析影响权证内在价值最重要的两种因素——标的资产价格以及市场隐含波动率的变化,灵活构建避险策略,波动率差策略以及套利策略。 5、股指期货、国债期货投资策略 为更好地实现投资目标,本基金在注重风险管理的前提下,以套期保值为目的,适度运用股指期货、国债期货等金融衍生品。本基金利用股指期货、国债期货合约流动性好、交易成本低和杠杆操作等特点,提高投资组合运作效率,有效管理市场风险。 6、中小企业私募债券投资策略 中小企业私募债具有票面利率较高、信用风险较大、二级市场流动性较差等特点。因此本基金审慎投资中小企业私募债券。 7、资产支持证券投资策略 本基金将在宏观经济和基本面分析的基础上,对资产支持证券的质量和构成、利率风险、信用风险、流动性风险和提前偿付风险等进行定性和定量的全方面分析,评估其相对投资价值并作出相应的投资决策,力求在控制投资风险的前提下尽可能的提高本基金的收益。	
业绩比较基准	50%×沪深 300 指数收益率 + 50%×中债综合指数收益率	
风险收益特征	本基金是混合型基金,在证券投资基金中属于预期风险收益水平中等的投资品种,预期收益和预期风险高于货币市场基金和债券型基金,低于股票型基金。	
基金管理人	招商基金管理有限公司	
基金托管人	中国建设银行股份有限公司	
下属分级基金的基金简称	招商丰嘉混合 A	招商丰嘉混合 C
下属分级基金的交易代码	002538	002539
报告期末下属分级基金的份额总额	8,168.82 份	500,606,883.23 份

§3 主要财务指标和基金净值表现

3.1 主要财务指标

单位:人民币元

主要财务指标	报告期(2017 年 1 月 1 日 - 2017 年 3 月 31 日)	
	招商丰嘉混合 A	招商丰嘉混合 C
1.本期已实现收益	49.52	2,477,723.06
2.本期利润	128.60	6,997,937.27
3.加权平均基金份额本期利润	0.0147	0.0140
4.期末基金资产净值	8,288.12	507,116,230.45
5.期末基金份额净值	1.015	1.013

注:1、所述基金业绩指标不包括持有人认购或交易基金的各项费用,计入费用后实际收益水平要低于所列数字;

2、本期已实现收益指基金本期利息收入、投资收益、其他收入(不含公允价值变动收益)扣除相关费用后的余额,本期利润为本期已实现收益加上本期公允价值变动收益;

3、本基金合同于 2016 年 8 月 11 日生效,截至本报告期末基金成立未满一年。

3.2 基金净值表现

3.2.1 本报告期基金份额净值增长率及其与同期业绩比较基准收益率的比较

招商丰嘉混合 A

阶段	净值增长率①	净值增长率标准差②	业绩比较基准收益率③	业绩比较基准收益率标准差④	①-③	②-④
过去三个月	1.50%	0.08%	2.03%	0.27%	-0.53%	-0.19%

招商丰嘉混合 C

阶段	净值增长率①	净值增长率标准差②	业绩比较基准收益率③	业绩比较基准收益率标准差④	①-③	②-④
过去三个月	1.40%	0.08%	2.03%	0.27%	-0.63%	-0.19%

3.2.2 自基金合同生效以来基金累计净值增长率变动及其与同期业绩比较基准收益率变动的比较

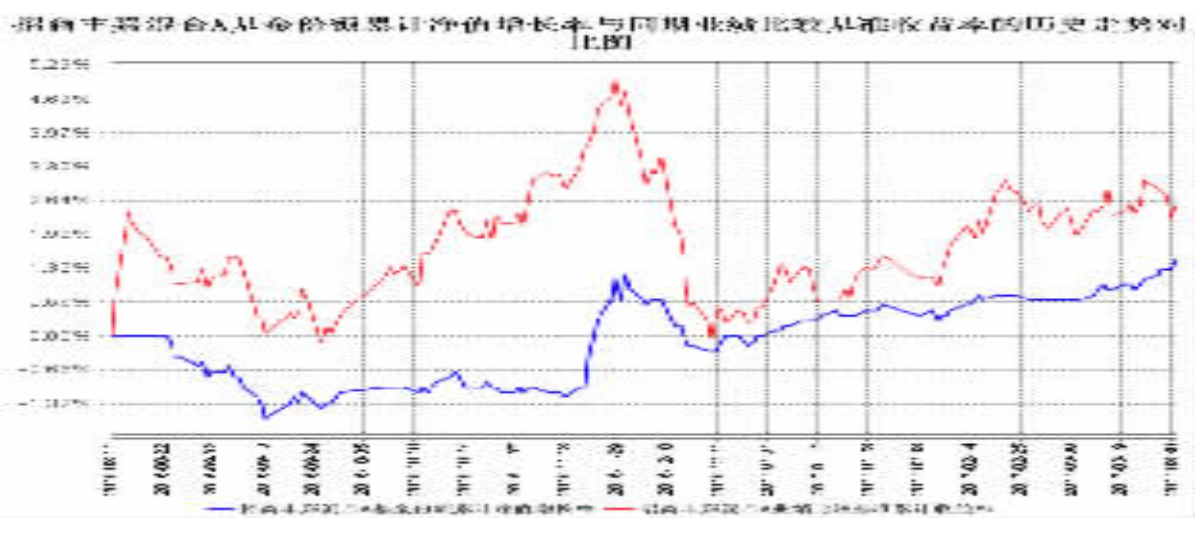

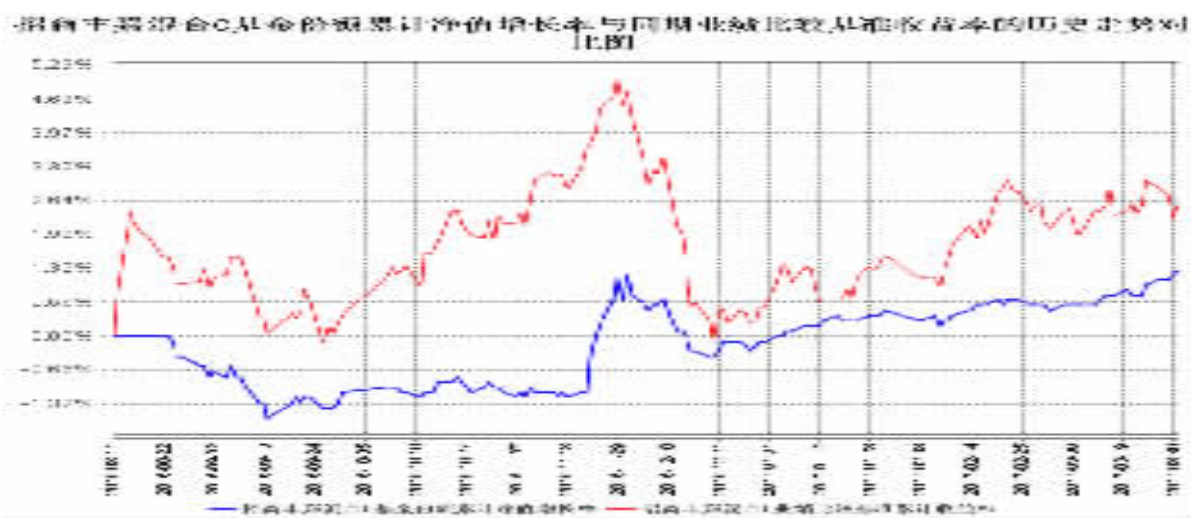

注:本基金合同于 2016 年 8 月 11 日生效,截至本报告期末基金成立未满一年;自基金成立日起 6 个月内为建仓期,建仓期结束时各项资产配置比例符合合同约定。

§4 管理人报告

4.1 基金经理(或基金经理小组)简介

姓名	职务	任本基金的基金经理期限		证券从业年限	说明
		任职日期	离任日期		
王宠	本基金的基金经理	2016 年 8 月 11 日	-	8	男,经济学硕士,2009 年 7 月加入国信证券股份有限公司任研究员,从事食品饮料、农业研究的工作;2010 年 8 月加入鹏华基金管理有限公司任研究员,从事食品饮料、农业行业研究的工作;2012 年 12 月加入招商基金管理有限公司,曾任研究员、助理基金经理,从事行业研究并协助基金经理从事组合管理的工作,现任招商体育文化休闲股票型证券投资基金、招商丰和灵活配置混合型证券投资基金、招商丰嘉灵活配置混合型证券投资基金、招商丰益灵活配置混合型证券投资基金、招商丰乐灵活配置混合型证券投资基金、招商丰源灵活配置混合型证券投资基金、招商丰达灵活配置混合型证券投资基金及招商丰睿灵活配置混合型证券投资基金基金经理。
邓栋	本基金的基金经理	2016 年 8 月 20 日	-	7	男,工学硕士。2008 年加入毕马威华振会计师事务所,从事审计工作,2010 年 1 月加入招商基金管理有限公司,曾任固定收益投资部研究员、招商信用添利债券型证券投资基金(LOF)基金、招商安达保本混合型证券投资基金、招商安润保本混合型证券投资基金、招商标普金砖四国指数证券投资基金(LOF)以及招商全球资源股票型证券投资基金(QDII)基金经理,现任固定收益投资部副总监兼行政负责人、招商瑞丰灵活配置混合型发起式证券投资基金、招商信用增强债券型证券投资基金、招商丰泰灵活配置混合型证券投资基金(LOF)、招商丰泽灵活配置混合型证券投资基金、招商安本增利债券型证券投资基金、招商丰融灵活配置混合型证券基金、招商丰嘉灵活配置混合型证券投资基金、招商稳盛定期开放灵活配置混合型证券投资基金、招商丰美灵活配置混合型证券投资基金、招商招益两年定期开放债券型证券投资基金、招商稳乾定期开放灵活配置混合型证券投资基金、招商兴福灵活配置混合型证券投资基金以及招商稳阳定期开放灵活配置混合型证券投资基金基金经理,兼招商资产管理(香港)有限公司董事。

注:1、本基金首任基金经理的任职日期为本基金合同生效日,后任基金经理的任职日期以及历任基金经理的离任日期为公司相关会议作出决定的公告(生效)日期;

2、证券从业年限计算标准遵从行业协会《证券业从业人员资格管理办法》中关于证券从业人员范围的相关规定。

4.2 管理人对报告期内本基金运作遵规守信情况的说明

基金管理人声明:在本报告期内,本基金管理人严格遵守《中华人民共和国证券投资基金法》、《公开募集证券投资基金运作管理办法》等有关法律法规及其各项实施准则的规定以及《招商丰嘉灵活配置混合型证券投资基金基金合同》等基金法律文件的约定,本着诚实信用、勤勉尽责的原则管理和运用基金资产,在严格控制风险的前提下,为基金持有人谋求最大利益。本报告期内,基金运作整体合法合规,无损害基金持有人利益的行为。基金的投资范围以及投资运作符合有关法律法规及基金合同的规定。

4.3 公平交易专项说明

4.3.1 公平交易制度的执行情况

基金管理人(以下简称"公司")已建立较完善的研究方法和投资决策流程,确保各投资组合享有公平的投资决策机会。公司建立了所有组合适用的投资对象备选库,制定明确的备选库建立、维护程序。公司拥有健全的投资授权制度,明确投资决策委员会、投资总监、投资组合经理等各投资决策主体的职责和权限划分,投资组合经理在授权范围内可以自主决策,超过投资权限的操作需要经过严格的审批程序。公司的相关研究成果向内部所有投资组合开放,在投资研究层面不存在各投资组合间不公平的问题。

4.3.2 异常交易行为的专项说明

公司严格控制不同投资组合之间的同日反向交易,严格禁止可能导致不公平交易和利益输送的同日反向交易。确因投资组合的投资策略或流动性等需要而发生的同日反向交易,公司要求相关投资组合经理提供决策依据,并留存记录备查,完全按照有关指数的构成比例进行投资的组合等除外。

本报告期内,本基金各项交易均严格按照相关法律法规、基金合同的有关要求执行,本公司所有投资组合参与的交易所公开竞价同日反向交易不存在成交较少的单边交易量超过该证券当日成交量的 5%的情形。报告期内未发现有可能导致不公平交易和利益输送的重大异常交易行为。

4.4 报告期内基金投资策略和运作分析

市场回顾及操作回顾

宏观经济回顾:整个一季度经济延续去年四季度以来的短周期回暖走势。一季度工业生产较为旺盛;投资方面,基建和房地产投资年初都有较好表现,支撑整体固定资产投资增速同比略高于去年;消费则因收入端的制约,增速有所放缓。PPI 走出阶段性高点,CPI 则进一步回落至 1%以下,企业上下游利润分化。整个一季度,货币环境维持中性偏紧,财政政策并未表现出更大的积极力度,理财新规出台的时间、相关内容是市场的一大风险点。

股票市场

在较好的经济数据和企业盈利数据的支持下,第一季度市场收涨。增长和改革构成了市场的两条主线,白酒、家电等稳健增长的价值型白马股表现优异,一带一路作为改革主线的代表性板块也取得了非常好的收益。

在存量博弈格局不改的情况下,市场分化比较明显,成长性的板块受高估值压制表现比较弱。随着行情进展,中小板慢慢走出趋势,成为一季度收益最高的市场之一。但创业板指始终没有大的起色,最后收跌。

最终,上证指数收涨 3.83%,深圳成指收涨 3.47%,沪深 300 收涨 4.41%,中小板收涨 4.22%,创业板指收跌 2.79%。

债券市场

回顾:一季度债券市场收益率整体走出一个震荡上行的态势。几方面的因素都不利于债市环境:第一,全年中性偏紧的货币政策基调在公开市场上得到明显落实,年初以来央行两次调升公开市场操作利率;第二,宏观经济基本面延续向上的走势;第三,美联储进一步加息,此外还叠加金融去杠杆的大环境。因此各方负面因素叠加,债券收益率中枢进一步抬升,一季度 10 年国债到期收益率均值 3.3%,较去年四季度均值抬升 50bp,较去年 12 月均值也抬升了 15bp;信用债走势也类似,5 年 AAA 中票到期收益率较去年 12 月均值抬升 25bp。

基金操作:

债券方面一季度我们采取以票息为主的策略,利率债整体仓位较低,主要以存单、短融的配置为主。

股票方面选股上我们根据本组合的特点,挑选具有足够安全边际和空间的股票作为配置,而没有跟随热点,虽然效率上看起来有所损失,但是胜在长期稳健。

4.5 报告期内基金的业绩表现

报告期内,本基金 A 类份额净值增长率为 1.50%,C 类份额净值增长率为 1.40%,同期业绩比较基准增长率为 2.03%。

4.6 报告期内基金持有人数或基金资产净值预警说明

根据证监会《公开募集证券投资基金运作管理办法》第四十一条的相关要求,基金合同生效后,连续二十个工作日出现基金份额持有人数量不满二百人或者基金资产净值低于五千万元情形的,基金管理人应当在定期报告中予以披露。

报告期内,本基金未发生连续二十个工作日出现基金份额持有人数量不满二百人或者基金资产净值低于五千万的情形。

§5 投资组合报告

5.1 报告期末基金资产组合情况

序号	项目	金额(元)	占基金总资产的比例(%)
1	权益投资	67,807,356.17	10.75
	其中:股票	67,807,356.17	10.75
2	基金投资	-	-
3	固定收益投资	546,042,546.00	86.54
	其中:债券	546,042,546.00	86.54
	资产支持证券	-	-
4	贵金属投资	-	-
5	金融衍生品投资	-	-
6	买入返售金融资产	-	-
	其中:买断式回购的买入返售金融资产	-	-
7	银行存款和结算备付金合计	10,489,399.98	1.66
8	其他资产	6,628,347.22	1.05
9	合计	630,967,649.37	100.00

5.2 报告期末按行业分类的股票投资组合

5.2.1 报告期末按行业分类的境内股票投资组合

代码	行业类别	公允价值(元)	占基金资产净值比例(%)
A	农、林、牧、渔业	-	-
B	采矿业	-	-
C	制造业	786,093.19	0.16
D	电力、热力、燃气及水生产和供应业	34,867,382.00	6.88
E	建筑业	25,001.46	0.00
F	批发和零售业	74,088.00	0.01
G	交通运输、仓储和邮政业	126,642.60	0.02
H	住宿和餐饮业	-	-
I	信息传输、软件和信息技术服务业	-	-
J	金融业	31,881,424.00	6.29
K	房地产业	-	-
L	租赁和商务服务业	-	-
M	科学研究和技术服务业	-	-
N	水利、环境和公共设施管理业	46,724.92	0.01
O	居民服务、修理和其他服务业	-	-
P	教育	-	-
Q	卫生和社会工作	-	-
R	文化、体育和娱乐业	-	-
S	综合	-	-
	合计	67,807,356.17	13.37

5.2.2 报告期末按行业分类的沪港通投资股票投资组合

本基金本报告期末未持有沪港通投资股票。

5.3 报告期末按公允价值占基金资产净值比例大小排序的前十名股票投资明细

序号	股票代码	股票名称	数量(股)	公允价值(元)	占基金资产净值比例(%)
1	600900	长江电力	1,946,600	25,831,382.00	5.09
2	601398	工商银行	3,338,300	16,157,372.00	3.19
3	601288	农业银行	4,707,800	15,724,052.00	3.10
4	600886	国投电力	1,200,000	9,036,000.00	1.78
5	603833	欧派家居	2,329	223,560.71	0.04
6	601228	广州港	31,740	126,642.60	0.02
7	603768	常青股份	2,755	104,276.75	0.02
8	601366	利群股份	8,400	74,088.00	0.01
9	603179	新泉股份	1,495	71,520.80	0.01
10	603303	得邦照明	2,392	70,587.92	0.01

5.4 报告期末按债券品种分类的债券投资组合

序号	债券品种	公允价值(元)	占基金资产净值比例(%)
1	国家债券	29,964,000.00	5.91
2	央行票据	-	-
3	金融债券	-	-
	其中:政策性金融债	-	-
4	企业债券	9,374,300.00	1.85
5	企业短期融资券	40,032,000.00	7.89
6	中期票据	30,334,000.00	5.98
7	可转债(可交换债)	3,688,246.00	0.73
8	同业存单	432,650,000.00	85.31
9	其他	-	-
10	合计	546,042,546.00	107.67

5.5 报告期末按公允价值占基金资产净值比例大小排序的前五名债券投资明细

序号	债券代码	债券名称	数量(张)	公允价值(元)	占基金资产净值比例(%)
1	111612183	16 北京银行 CD183	900,000	86,652,000.00	17.09
2	111617266	16 光大 CD266	600,000	57,810,000.00	11.40
3	111790451	17 包商银行 CD001	500,000	47,865,000.00	9.44
4	111790886	17 杭州银行 CD025	500,000	47,850,000.00	9.44
5	019546	16 国债 18	300,000	29,964,000.00	5.91

5.6 报告期末按公允价值占基金资产净值比例大小排序的前十名资产支持证券投资明细

本基金本报告期末未持有资产支持证券。

5.7 报告期末按公允价值占基金资产净值比例大小排序的前五名贵金属投资明细

本基金本报告期末未持有贵金属。

5.8 报告期末按公允价值占基金资产净值比例大小排序的前五名权证投资明细

本基金本报告期末未持有权证。

5.9 报告期末本基金投资的股指期货交易情况说明

5.9.1 报告期末本基金投资的股指期货持仓和损益明细

本基金本报告期末未持有股指期货合约。

5.9.2 本基金投资股指期货的投资政策

为更好地实现投资目标,本基金在注重风险管理的前提下,以套期保值为目的,适度运用股指期货、国债期货等金融衍生品。本基金利用股指期货、国债期货合约流动性好、交易成本低和杠杆操作等特点,提高投资组合运作效率,有效管理市场风险。

5.10 报告期末本基金投资的国债期货交易情况说明

5.10.1 本期国债期货投资政策

为更好地实现投资目标,本基金在注重风险管理的前提下,以套期保值为目的,适度运用股指期货、国债期货等金融衍生品。本基金利用股指期货、国债期货合约流动性好、交易成本低和杠杆操作等特点,提高投资组合运作效率,有效管理市场风险。

5.10.2 报告期末本基金投资的国债期货持仓和损益明细

本基金本报告期末未持有国债期货合约。

5.10.3 本期国债期货投资评价

本基金本报告期末持有国债期货合约。

5.11 投资组合报告附注

5.11.1

报告期内基金投资的前十名证券除 16 民生 CD366(债券代码 111615366)外其他证券的发行主体未有被监管部门立案调查,不存在报告编制日前一年内受到公开谴责、处罚的情形。

16 民生 CD366(债券代码 111615366)

2016 年 8 月 11 日,北京证监局向公司下发《关于对中国民生银行股份有限公司的监管关注函》,要求公司完善公司治理结构,尽快落实独立董事的选举。

上海证券交易所于 2016 年 7 月 19 日向公司下发《关于中国民生银行股份有限公司股东增持事项的监管工作函》,要求公司督促股东披露增持公司股份有关事项,公司及时对上述事项进行了落实,并公告了股东增持的有关事项。

上海证券交易所于 2016 年 7 月 26 日向公司下发《关于中国民生银行股份有限公司加强规范运作的监管工作,对公司加强规范运作事项提出监管要求。公司已按照监管要求积极整改。

2016 年 10 月 10 日,中国人民银行营业管理部发布行政处罚公示,公司因违反《征信业管理条例》相关规定被罚款 40 万元。

对该股票的投资决策程序的说明:本基金管理人认为该公司自身经营良好,且股东地位高,外部支持强。经过内部严格的投资决策流程,将该存单纳入实际投资组合。

5.11.2

本基金投资的前十名股票没有超出基金合同规定的备选股票库,本基金管理人从制度和流程上要求股票必须先入库再买入。

5.11.3 其他资产构成

序号	名称	金额(元)
1	存出保证金	38,817.49
2	应收证券清算款	-
3	应收股利	-
4	应收利息	6,589,529.73
5	应收申购款	-
6	其他应收款	-
7	待摊费用	-
8	其他	-
9	合计	6,628,347.22

5.11.4 报告期末持有的处于转股期的可转换债券明细

本基金本报告期末未持有处于转股期的可转换债券。

5.11.5 报告期末前十名股票中存在流通受限情况的说明

序号	股票代码	股票名称	流通受限部分的公允价值(元)	占基金资产净值比例(%)	流通受限情况说明
1	601366	利群股份	74,088.00	0.01	新股锁定

§6 开放式基金份额变动

单位:份

项目	招商丰嘉混合 A	招商丰嘉混合 C
报告期期初基金份额总额	9,286.81	500,606,898.07
报告期期间基金总申购份额	21.36	-
减:报告期期间基金总赎回份额	1,139.35	14.84
报告期期间基金拆分变动份额(份额减少以"-"填列)	-	-
报告期期末基金份额总额	8,168.82	500,606,883.23

§7 基金管理人运用固有资金投资本基金情况

7.1 基金管理人持有本基金份额变动情况

本报告期内基金管理人无运用固有资金投资本基金的情况。

7.2 基金管理人运用固有资金投资本基金交易明细

本报告期内本基金管理人无运用固有资金投资本基金的情况。

§8 影响投资者决策的其他重要信息

8.1 报告期内单一投资者持有基金份额比例达到或超过 20%的情况

投资者类别	报告期内持有基金份额变化情况					报告期末持有基金情况	
	序号	持有基金份额比例达到或者超过 20%的时间区间	期初份额	申购份额	赎回份额	持有份额	份额占比
机构	1	20170101-20170331	200,398,998.78	-	-	200,398,998.78	40.03%
	2	20170101-20170331	100,199,398.79	-	-	100,199,398.79	20.02%
	3	20170101-20170331	199,999,500.00	-	-	199,999,500.00	39.95%
产品特有风险							
本基金存在单一投资者持有基金份额比例达到或超过 20%的情况,可能会出现集中赎回甚至巨额赎回从而引发基金净值剧烈波动,甚至引发基金的流动性风险,基金管理人可能无法及时变现基金资产以应对基金份额持有人的赎回申请,基金份额持有人可能无法及时赎回持有的全部基金份额。							

§9 备查文件目录

9.1 备查文件目录

1、中国证券监督管理委员会批准设立招商基金管理有限公司的文件;
2、中国证券监督管理委员会批准招商丰嘉灵活配置混合型证券投资基金设立的文件;
3、《招商丰嘉灵活配置混合型证券投资基金基金合同》;
4、《招商丰嘉灵活配置混合型证券投资基金托管协议》;
5、《招商丰嘉灵活配置混合型证券投资基金招募说明书》;
6、基金管理人业务资格批件、营业执照。

9.2 存放地点

招商基金管理有限公司
地址:中国深圳深南大道 7088 号招商银行大厦

9.3 查阅方式

上述文件可在招商基金管理有限公司互联网站上查阅,或者在营业时间内到招商基金管理有限公司查阅。

投资者对本报告书如有疑问,可咨询本基金管理人招商基金管理有限公司。

客户服务中心电话:400-887-9555
网址:http://www.cmfchina.com

招商基金管理有限公司
2017 年 4 月 21 日

招商丰睿灵活配置混合型证券投资基金 2017 年第 1 季度报告

2017 年 3 月 31 日

基金管理人:招商基金管理有限公司
基金托管人:中国建设银行股份有限公司
报告送出日期:2017 年 4 月 21 日

§1 重要提示

基金管理人的董事会及董事保证本报告所载资料不存在虚假记载、误导性陈述或重大遗漏,并对其内容的真实性、准确性和完整性承担个别及连带责任。

基金托管人中国建设银行股份有限公司根据本基金合同规定,于 2017 年 4 月 20 日复核了本报告中的财务指标、净值表现和投资组合报告等内容,保证复核内容不存在虚假记载、误导性陈述或者重大遗漏。

基金管理人承诺以诚实信用、勤勉尽责的原则管理和运用基金资产,但不保证基金一定盈利。

基金的过往业绩并不代表其未来表现。投资有风险,投资者在作出投资决策前应仔细阅读本基金的招募说明书。

本报告中财务资料未经审计。

本报告期自 2017 年 1 月 1 日起至 3 月 31 日止。

§2 基金产品概况

基金简称	招商丰睿混合	
基金主代码	002575	
交易代码	002575	
基金运作方式	契约型开放式	
基金合同生效日	2016 年 8 月 25 日	
报告期末基金份额总额	800,009,361.66 份	
投资目标	本基金通过将基金资产在不同投资资产类别之间灵活配置,在控制下行风险的前提下为投资人获取稳健回报。	
投资策略	1、资产配置策略 本基金的资产配置将根据宏观经济形势、金融要素运行情况、中国经济发展情况,在权益类资产、固定收益类资产和现金三大类资产类别间进行相对灵活的配置,并根据风险的评估和建议适度调整资产配置比例。 2、股票投资策略 本基金以价值投资理念为导向,采取"自上而下"的多主题投资和"自下而上"的个股精选方法,灵活运用多种股票投资策略,深度挖掘经济结构转型过程中具有核心竞争力和发展潜力的行业和公司,实现基金资产的长期稳定增值。 3、债券投资策略 本基金采用的固定收益品种主要投资策略包括:久期策略、期限结构策略和个券选择策略等。 4、权证投资策略 本基金对权证资产的投资主要是通过分析影响权证内在价值最重要的两种因素——标的资产价格以及市场隐含波动率的变化,灵活构建避险策略,波动率差策略以及套利策略。 5、股指期货、国债期货投资策略 为更好地实现投资目标,本基金在注重风险管理的前提下,以套期保值为目的,适度运用股指期货、国债期货等金融衍生品。本基金利用股指期货、国债期货合约流动性好、交易成本低和杠杆操作等特点,提高投资组合运作效率,有效管理市场风险。 6、中小企业私募债券投资策略 中小企业私募债具有票面利率较高、信用风险较大、二级市场流动性较差等特点。因此本基金审慎投资中小企业私募债券。 7、资产支持证券投资策略 本基金将在宏观经济和基本面分析的基础上,对资产支持证券的质量和构成、利率风险、信用风险、流动性风险和提前偿付风险等进行定性和定量的全方面分析,评估其相对投资价值并作出相应的投资决策,力求在控制投资风险的前提下尽可能的提高本基金的收益。	
业绩比较基准	50%×沪深 300 指数收益率 + 50%×中债综合指数收益率	
风险收益特征	本基金是混合型基金,在证券投资基金中属于预期风险收益水平中等的投资品种,预期收益和预期风险高于货币市场基金和债券型基金,低于股票型基金。	
基金管理人	招商基金管理有限公司	
基金托管人	中国建设银行股份有限公司	
下属分级基金的基金简称	招商丰睿混合 A	招商丰睿混合 C
下属分级基金的交易代码	002575	002576
报告期末下属分级基金的份额总额	3,856.00 份	800,005,505.66 份

§3 主要财务指标和基金净值表现

3.1 主要财务指标

单位:人民币元

主要财务指标	报告期(2017 年 1 月 1 日 - 2017 年 3 月 31 日)	
	招商丰睿混合 A	招商丰睿混合 C
1.本期已实现收益	0.64	-808,540.64
2.本期利润	39.58	6,470,774.93
3.加权平均基金份额本期利润	0.0089	0.0081
4.期末基金资产净值	3,894.03	806,600,248.35
5.期末基金份额净值	1.010	1.008

注:1、所述基金业绩指标不包括持有人认购或交易基金的各项费用,计入费用后实际收益水平要低于所列数字;

2、本期已实现收益指基金本期利息收入、投资收益、其他收入(不含公允价值变动收益)扣除相关费用后的余额,本期利润为本期已实现收益加上本期公允价值变动收益;

3、本基金合同于 2016 年 8 月 25 日生效,截至本报告期末基金成立未满一年。

3.2 基金净值表现

3.2.1 本报告期基金份额净值增长率及其与同期业绩比较基准收益率的比较

招商丰睿混合 A

阶段	净值增长率①	净值增长率标准差②	业绩比较基准收益率③	业绩比较基准收益率标准差④	①-③	②-④
过去三个月	0.90%	0.06%	2.03%	0.27%	-1.13%	-0.21%

招商丰睿混合 C

阶段	净值增长率①	净值增长率标准差②	业绩比较基准收益率③	业绩比较基准收益率标准差④	①-③	②-④
过去三个月	0.80%	0.06%	2.03%	0.27%	-1.23%	-0.21%

3.2.2 自基金合同生效以来基金累计净值增长率变动及其与同期业绩比较基准收益率变动的比较

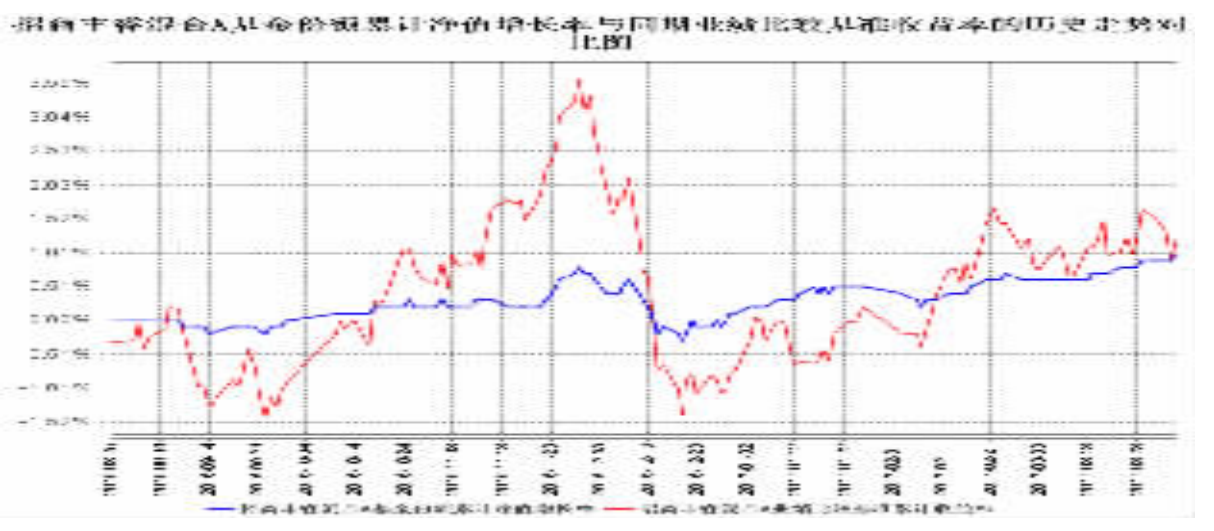

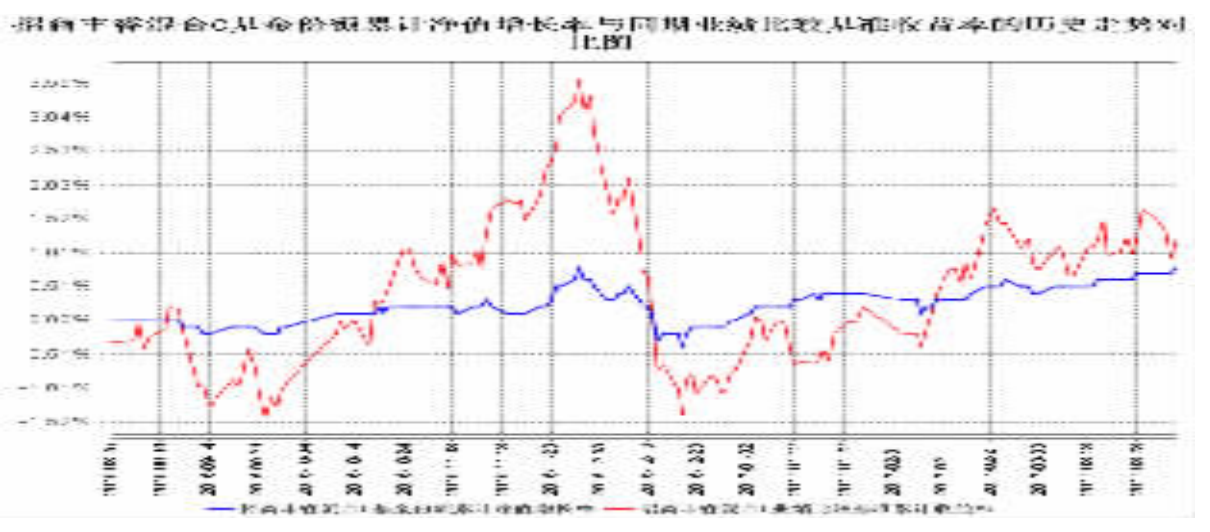

注:本基金合同于 2016 年 8 月 25 日生效,截至本报告期末基金成立未满一年;自基金成立日起 6 个月内为建仓期,建仓期结束时各项资产配置比例符合合同约定。

§4 管理人报告

4.1 基金经理(或基金经理小组)简介

姓名	职务	任本基金的基金经理期限		证券从业年限	说明
		任职日期	离任日期		
康晶	本基金的基金经理	2016 年 8 月 25 日	-	6	男,理学硕士。2009 年加入魏斯曼资本公司交易部,任交易员;2011 年 1 月加入中信证券股份有限公司债券资本市场部,任研究员;2012 年 3 月加入招商基金管理有限公司固定收益投资部,曾任研究员、招商安本增利债券型证券投资基金基金经理,现任招商产业债券型证券投资基金、招商安泰债券基金、招商境远保本混合型证券投资基金、招商安达保本混合型证券投资基金、招商安润保本混合型证券投资基金、招商安盈保本混合型证券投资基金、招商招兴纯债债券型证券投资基金、招商安裕保本混合型证券投资基金、招商安博保本混合型证券投资基金、招商丰达灵活配置混合型证券投资基金、招商丰睿灵活配置混合型证券投资基金、招商招坤纯债债券型证券投资基金、招商稳祥定期开放灵活配置混合型证券投资基金、招商招益两年定期开放债券型证券投资基金、招商稳荣定期开放灵活配置混合型证券投资基金、招商招乾债券型证券投资基金、招商稳乾定期开放灵活配置混合型证券投资基金、招商稳泰定期开放灵活配置混合型证券投资基金以及招商丰诚灵活配置混合型证券投资基金基金经理
王宠	本基金的基金经理	2016 年 12 月 13 日	-	8	男,经济学硕士,2009 年 7 月加入国信证券股份有限公司任研究员,从事食品饮料、农业研究的工作;2010 年 8 月加入鹏华基金管理有限公司任研究员,从事食品饮料、农业行业研究的工作;2012 年 12 月加入招商基金管理有限公司,曾任研究员、助理基金经理,从事行业研究并协助基金经理从事组合管理的工作,现任招商体育文化休闲股票型证券投资基金、招商丰和灵活配置混合型证券投资基金、招商丰嘉灵活配置混合型证券投资基金、招商丰益灵活配置混合型证券投资基金、招商丰乐灵活配置混合型证券投资基金、招商丰源灵活配置混合型证券投资基金、招商丰达灵活配置混合型证券投资基金及招商丰睿灵活配置混合型证券投资基金基金经理。

注:1、本基金首任基金经理的任职日期为本基金合同生效日,后任基金经理的任职日期以及历任基金经理的离任日期为公司相关会议作出决定的公告(生效)日期;

2、证券从业年限计算标准遵从行业协会《证券业从业人员资格管理办法》中关于证券从业人员范围的相关规定。

4.2 管理人对报告期内本基金运作遵规守信情况的说明

基金管理人声明:在本报告期内,本基金管理人严格遵守《中华人民共和国证券投资基金法》、《公开募集证券投资基金运作管理办法》等有关法律法规及其各项实施准则的规定以及《招商丰睿灵活配置混合型证券投资基金基金合同》等基金法律文件的约定,本着诚实信用、勤勉尽责的原则管理和运用基金资产,在严格控制风险的前提下,为基金持有人谋求最大利益。本报告期内,基金运作整体合法合规,无损害基金持有人利益的行为。基金的投资范围以及投资运作符合有关法律法规及基金合同的规定。

4.3 公平交易专项说明

4.3.1 公平交易制度的执行情况

基金管理人(以下简称"公司")已建立较完善的研究方法和投资决策流程,确保各投资组合享有公平的投资决策机会。公司建立了所有组合适用的投资对象备选库,制定明确的备选库建立、维护程序。公司拥有健全的投资授权制度,明确投资决策委员会、投资总监、投资组合经理等各投资决策主体的职责和权限划分,投资组合经理在授权范围内可以自主决策,超过投资权限的操作需要经过严格的审批程序。公司的相关研究成果向内部所有投资组合开放,在投资研究层面不存在各投资组合间不公平的问题。

4.3.2 异常交易行为的专项说明

公司严格控制不同投资组合之间的同日反向交易,严格禁止可能导致不公平交易和利益输送的同日反向交易。确因投资组合的投资策略或流动性等需要而发生的同日反向交易,公司要求相关投资组合经理提供决策依据,并留存记录备查,完全按照有关指数的构成比例进行投资的组合等除外。

本报告期内,本基金各项交易均严格按照相关法律法规、基金合同的有关要求执行,本公司所有投资组合参与的交易所公开竞价同日反向交易不存在成交较少的单边交易量超过该证券当日成交量的 5%的情形。报告期内未发现有可能导致不公平交易和利益输送的重大异常交易行为。

4.4 报告期内基金投资策略和运作分析

市场回顾及操作回顾

宏观经济回顾:整个一季度经济延续去年四季度以来的短周期回暖走势。一季度工业生产较为旺盛;投资方面,基建和房地产投资年初都有较好表现,支撑整体固定资产投资增速同比略高于去年;消费则因收入端的制约,增速有所放缓。PPI 走出阶段性高点,CPI 则进一步回落至 1%以下,企业上下游利润分化。整个一季度,货币环境维持中性偏紧,财政政策并未表现出更大的积极力度,理财新规出台的时间、相关内容是市场的一大风险点。

股票市场

在较好的经济数据和企业盈利数据的支持下,第一季度市场收涨。增长和改革构成了市场的两条主线,白酒、家电等稳健增长的价值型白马股表现优异,一带一路作为改革主线的代表性板块也取得了非常好的收益。

在存量博弈格局不改的情况下,市场分化比较明显,成长性的板块受高估值压制表现比较弱。随着行情进展,中小板慢慢走出趋势,成为一季度收益最高的市场之一。但创业板指始终没有大的起色,最后收跌。

最终,上证指数收涨 3.83%,深圳成指收涨 3.47%,沪深 300 收涨 4.41%,中小板收涨 4.22%,创业板指收跌 2.79%。

债券市场

回顾:一季度债券市场收益率整体走出一个震荡上行的态势。几方面的因素都不利于债市环境:第一,全年中性偏紧的货币政策基调在公开市场上得到明显落实,年初以来央行两次调升公开市场操作利率;第二,宏观经济基本面延续向上的走势;第三,美联储进一步加息,此外还叠加金融去杠杆的大环境。因此各方负面因素叠加,债券收益率中枢进一步抬升,一季度 10 年国债到期收益率均值 3.3%,较去年四季度均值抬升 50bp,较去年 12 月均值也抬升了 15bp;信用债走势也类似,5 年 AAA 中票到期收益率较去年 12 月均值抬升 25bp。

基金操作:

债券方面一季度我们采取以票息为主的策略,利率债整体仓位较低,主要以存单、短融的配置为主。

股票方面选股上我们根据本组合的特点,挑选具有足够安全边际和空间的股票作为配置,而没有跟随热点,虽然效率上看起来有所损失,但是胜在长期稳健。

4.5 报告期内基金的业绩表现

报告期内,本基金 A 类份额净值增长率为 0.90%,C 类份额净值增长率为 0.80%,同期业绩比较基准增长率为 2.03%。

4.6 报告期内基金持有人数或基金资产净值预警说明

根据证监会《公开募集证券投资基金运作管理办法》第四十一条的相关要求,基金合同生效后,连续二十个工作日出现基金份额持有人数量不满二百人或者基金资产净值低于五千万元情形的,基金管理人应当在定期报告中予以披露。

报告期内,本基金未发生连续二十个工作日出现基金份额持有人数量不满二百人或者基金资产净值低于五千万元的情形。

§5 投资组合报告

5.1 报告期末基金资产组合情况

序号	项目	金额(元)	占基金总资产的比例(%)
1	权益投资	55,185,889.87	6.83
	其中:股票	55,185,889.87	6.83
2	基金投资	-	-
3	固定收益投资	457,363,000.00	56.64
	其中:债券	457,363,000.00	56.64
	资产支持证券	-	-
4	贵金属投资	-	-
5	金融衍生品投资	-	-
6	买入返售金融资产	277,450,976.18	34.36
	其中:买断式回购的买入返售金融资产	-	-
7	银行存款和结算备付金合计	11,181,913.74	1.38
8	其他资产	6,306,143.70	0.78
9	合计	807,487,923.49	100.00

5.2 报告期末按行业分类的股票投资组合

5.2.1 报告期末按行业分类的境内股票投资组合

代码	行业类别	公允价值(元)	占基金资产净值比例(%)
A	农、林、牧、渔业	-	-
B	采矿业	-	-
C	制造业	18,284,966.76	2.27
D	电力、热力、燃气及水生产和供应业	14,444,045.51	1.79
E	建筑业	25,001.46	0.00
F	批发和零售业	-	-
G	交通运输、仓储和邮政业	-	-
H	住宿和餐饮业	-	-
I	信息传输、软件和信息技术服务业	1,966,412.14	0.24
J	金融业	20,465,464.00	2.54
K	房地产业	-	-
L	租赁和商务服务业	-	-
M	科学研究和技术服务业	-	-
N	水利、环境和公共设施管理业	-	-
O	居民服务、修理和其他服务业	-	-
P	教育	-	-
Q	卫生和社会工作	-	-
R	文化、体育和娱乐业	-	-
S	综合	-	-
	合计	55,185,889.87	6.84

5.2.2 报告期末按行业分类的沪港通投资股票投资组合

本基金本报告期末未持有沪港通投资股票。

5.3 报告期末按公允价值占基金资产净值比例大小排序的前十名股票投资明细

序号	股票代码	股票名称	数量(股)	公允价值(元)	占基金资产净值比例(%)
1	600900	长江电力	679,913	9,022,445.51	1.12
2	601166	兴业银行	493,900	8,006,119.00	0.99
3	600030	中信证券	396,400	6,386,004.00	0.79
4	600276	恒瑞医药	115,000	6,247,950.00	0.77
5	600519	贵州茅台	15,950	6,162,442.00	0.76
6	601318	中国平安	164,100	6,073,341.00	0.75
7	600104	上汽集团	230,000	5,837,400.00	0.72
8	600886	国投电力	720,000	5,421,600.00	0.67
9	600637	东方明珠	87,241	1,966,412.14	0.24
10	603178	圣龙股份	2,578	37,174.76	0.00

5.4 报告期末按债券品种分类的债券投资组合

序号	债券品种	公允价值(元)	占基金资产净值比例(%)
1	国家债券	39,952,000.00	4.95
2	央行票据	-	-
3	金融债券	9,846,000.00	1.22
	其中:政策性金融债	9,846,000.00	1.22
4	企业债券	-	-
5	企业短期融资券	49,920,000.00	6.19
6	中期票据	29,706,000.00	3.68
7	可转债(可交换债)	-	-
8	同业存单	327,939,000.00	40.66
9	其他	-	-
10	合计	457,363,000.00	56.70

5.5 报告期末按公允价值占基金资产净值比例大小排序的前五名债券投资明细

序号	债券代码	债券名称	数量(张)	公允价值(元)	占基金资产净值比例(%)
1	111790892	17 杭州银行 CD027	800,000	78,312,000.00	9.71
2	011698843	16 铜陵有色 SCP002	500,000	49,920,000.00	6.19
3	111617243	16 光大 CD243	500,000	48,205,000.00	5.98
4	111699446	16 包商银行 CD064	500,000	48,060,000.00	5.96
5	111681877	16 包商银行 CD082	500,000	47,880,000.00	5.94

5.6 报告期末按公允价值占基金资产净值比例大小排序的前十名资产支持证券投资明细

本基金本报告期末未持有资产支持证券。

5.7 报告期末按公允价值占基金资产净值比例大小排序的前五名贵金属投资明细

本基金本报告期末未持有贵金属。

5.8 报告期末按公允价值占基金资产净值比例大小排序的前五名权证投资明细

本基金本报告期末未持有权证。

5.9 报告期末本基金投资的股指期货交易情况说明

5.9.1 报告期末本基金投资的股指期货持仓和损益明细

本基金本报告期末未持有股指期货合约。

5.9.2 本基金投资股指期货的投资政策

为更好地实现投资目标,本基金在注重风险管理的前提下,以套期保值为目的,适度运用股指期货、国债期货等金融衍生品。本基金利用股指期货、国债期货合约流动性好、交易成本低和杠杆操作等特点,提高投资组合运作效率,有效管理市场风险。

5.10 报告期末本基金投资的国债期货交易情况说明

5.10.1 本期国债期货投资政策

为更好地实现投资目标,本基金在注重风险管理的前提下,以套期保值为目的,适度运用股指期货、国债期货等金融衍生品。本基金利用股指期货、国债期货合约流动性好、交易成本低和杠杆操作等特点,提高投资组合运作效率,有效管理市场风险。

5.10.2 报告期末本基金投资的国债期货持仓和损益明细

本基金本报告期末未持有国债期货合约。

5.10.3 本期国债期货投资评价

本基金本报告期末持有国债期货合约。

5.11 投资组合报告附注

5.11.1

报告期内基金投资的前十名证券的发行主体未有被监管部门立案调查,不存在报告编制日前一年内受到公开谴责、处罚的情形。

5.11.2

本基金投资的前十名股票没有超出基金合同规定的备选股票库,本基金管理人从制度和流程上要求股票必须先入库再买入。

5.11.3 其他资产构成

序号	名称	金额(元)
1	存出保证金	20,837.90
2	应收证券清算款	-
3	应收股利	-
4	应收利息	6,285,305.80
5	应收申购款	-
6	其他应收款	-
7	待摊费用	-
8	其他	-
9	合计	6,306,143.70

5.11.4 报告期末持有的处于转股期的可转换债券明细

本基金本报告期末未持有处于转股期的可转换债券。

5.11.5 报告期末前十名股票中存在流通受限情况的说明

本基金本报告期末投资前十名股票中不存在流通受限的情况。

§6 开放式基金份额变动

单位:份

项目	招商丰睿混合 A	招商丰睿混合 C
报告期期初基金份额总额	4,849.15	800,005,510.61
报告期期间基金总申购份额	-	-
减:报告期期间基金总赎回份额	993.15	4.95
报告期期间基金拆分变动份额(份额减少以"-"填列)	-	-
报告期期末基金份额总额	3,856.00	800,005,505.66

§7 基金管理人运用固有资金投资本基金情况

7.1 基金管理人持有本基金份额变动情况

本报告期内基金管理人无运用固有资金投资本基金的情况。

7.2 基金管理人运用固有资金投资本基金交易明细

本报告期内本基金管理人无运用固有资金投资本基金的情况。

§8 影响投资者决策的其他重要信息

8.1 报告期内单一投资者持有基金份额比例达到或超过 20%的情况

投资者类别	报告期内持有基金份额变化情况					报告期末持有基金情况	
	序号	持有基金份额比例达到或者超过 20%的时间区间	期初份额	申购份额	赎回份额	持有份额	份额占比
机构	1	20170101-20170331	799,999,500.00	-	-	799,999,500.00	100.00%
产品特有风险							
本基金存在单一投资者持有基金份额比例达到或超过 20%的情况,可能会出现集中赎回甚至巨额赎回从而引发基金净值剧烈波动,甚至引发基金的流动性风险,基金管理人可能无法及时变现基金资产以应对基金份额持有人的赎回申请,基金份额持有人可能无法及时赎回持有的全部基金份额。							

§9 备查文件目录

9.1 备查文件目录

1、中国证券监督管理委员会批准设立招商基金管理有限公司的文件;
2、中国证券监督管理委员会批准招商丰睿灵活配置混合型证券投资基金设立的文件;
3、《招商丰睿灵活配置混合型证券投资基金基金合同》;
4、《招商丰睿灵活配置混合型证券投资基金托管协议》;
5、《招商丰睿灵活配置混合型证券投资基金招募说明书》;
6、基金管理人业务资格批件、营业执照。

9.2 存放地点

招商基金管理有限公司
地址:中国深圳深南大道 7088 号招商银行大厦

9.3 查阅方式

上述文件可在招商基金管理有限公司互联网站上查阅,或者在营业时间内到招商基金管理有限公司查阅。

投资者对本报告书如有疑问,可咨询本基金管理人招商基金管理有限公司。

客户服务中心电话:400-887-9555
网址:http://www.cmfchina.com

招商基金管理有限公司
2017 年 4 月 21 日